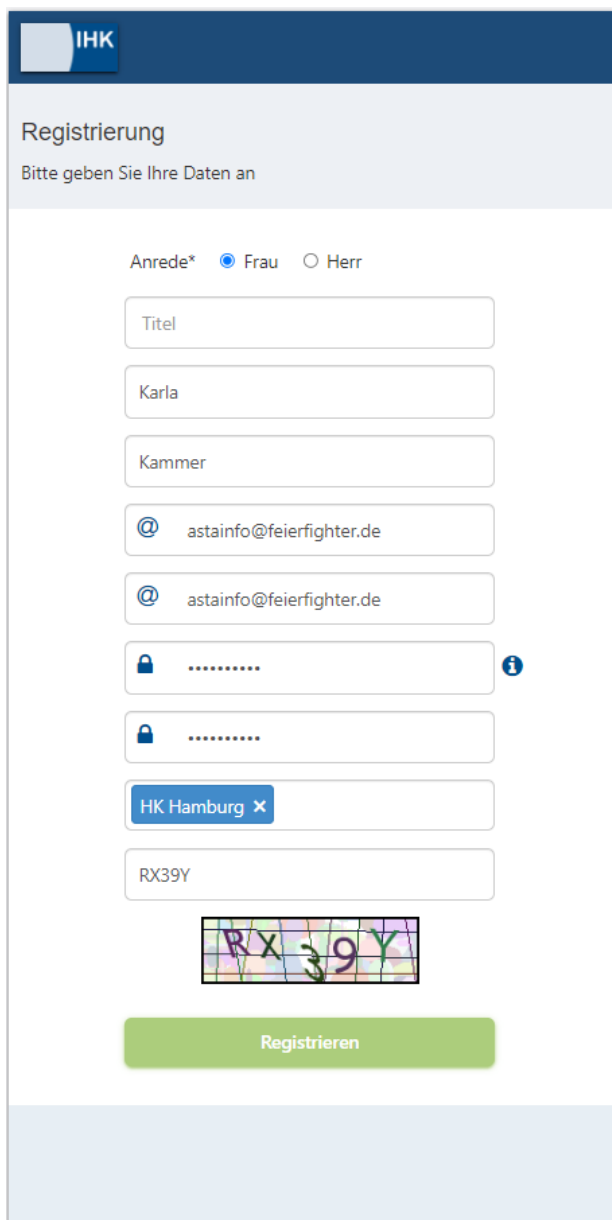


Registrierung und Aktivierung für das Asta-Infocenter

Sie haben von uns einen Brief zur Aktivierung ihres Accounts für das Asta Infocenter erhalten. In diesem Brief finden Sie ihre Identnummer und einen Aktivierungscode.

Über <https://login.gfi.ihk.de/OpenIDService/registration> gelangen Sie zur Registrierungsseite. Hier geben Sie bitte Ihre persönlichen Daten wie Anrede, Vorname, Nachname und E-Mail-Adresse ein und vergeben ein Passwort (das Passwort benötigen Sie später für die Anmeldung im ASTA-Infocenter). Im Anschluss geben Sie im Feld "Meine IHK" IHK Rheinhessen ein und wählen die IHK Rheinhessen aus. Tippen Sie zum Abschließen der Registrierung den Code aus dem Bild ein und klicken Sie auf "Registrieren".



IHK

Registrierung

Bitte geben Sie Ihre Daten an

Anrede* ☒ Frau ☐ Herr

Titel

Karla

Kammer

@ astainfo@feierfighter.de

@ astainfo@feierfighter.de

.....


.....

HK Hamburg X

RX39Y

RX 39 Y

Registrieren



Registrierung

Bitte bestätigen Sie Ihre Registrierung

Es wurde Ihnen ein Bestätigungslink an folgende E-Mail-Adresse gesendet:
astainfo@feierfighter.de

i Falls Sie keine E-Mail erhalten haben, prüfen Sie bitte zunächst Ihren Spam-Ordner. Andernfalls wenden Sie sich zur Überprüfung Ihrer Registrierung an Ihre IHK.

Es folgt eine Bestätigungsmeldung mit der Information, dass ein Bestätigungslink an Ihre Mail-Adresse versandt wurde. Bitte checken Sie hier auch Ihren Spam-Ordner, sollten Sie die Mail nicht finden.




Bestätigung

Erfolgreich abgeschlossen

Ihre Registrierung ist abgeschlossen. Sie können sich an der Fachanwendung anmelden.

Sobald Sie den Bestätigungslink aus der Mail geklickt haben, erhalten Sie eine Meldung, dass die Registrierung abgeschlossen wurde.



Deutsch ▼

ASTA.UI-Client

Bitte melden Sie sich an:

E-Mail

Passwort

Anmelden

[Passwort vergessen?](#)

[Impressum](#)

[Datenschutzerklärung](#)

Melden Sie sich nun unter <https://unternehmen.gfi.ihk.de/> mit den Daten an, die Sie im Registrierungsverfahren vergeben haben.

Nach dem ersten Login werden Sie aufgefordert Ihren AstaAdmin zu aktivieren. Nutzen Sie dazu die Identnummer und den Aktivierungscode, die Sie von uns per Brief erhalten haben. Geben Sie zusätzlich IHK Rheinessen in dem Feld "IHK" ein und wählen Sie die IHK Rheinessen aus. Geben Sie zum Abschließen der Aktivierung den angezeigten Code ein und klicken Sie auf "Asta-Admin aktivieren".

AstaAdmin aktivieren


Bitte die IHK und den Aktivierungscode eingeben, um die Aktivierung hier zu starten.

IHK *
HK Hamburg

Identnummer *
291170

Aktivierungscode *
AARY93MEDQ30

☒ Ja, ich bin damit einverstanden, dass das Infocenter meine Daten gemäß der Datenschutzerklärung verarbeiten darf *

 Lösung *
aQUUS9

Asta-Admin aktivieren

Es folgt die Bestätigung "Erfolgreiche Aktivierung". Ihr Profil ist nun angelegt und aktiviert. Anschließend öffnet sich die Startseite des Asta Infocenters.

Erfolgreiche Aktivierung

Hallo Karla Kammer ,
die Aktivierung Ihres Kontos läuft noch - bitte haben Sie etwas Geduld.


ASTA-Infocenter

Karla Kammer


Willkommen in Ihrem Infocenter zur Berufsausbildung

Sie finden hier eine Übersicht der bei uns eingetragenen Informationen rund um das Thema Berufsausbildung. Administrieren Sie selbst die Zugänge für unseren Service der Online-Prüfungsanmeldung und vergeben oder entziehen Sie hierfür Berechtigungen.


Übersicht und Administration




Übersicht Ausbilder:innen



Übersicht Auszubildende




Meine Berechtigungen




Einstellungen

Weitere Services



Verzeichnisführung Azubi



Online-Prüfungsanmeldung

Datenschutz

Impressum